

EventIn ご参加者向けマニュアル

株式会社バイキューブ



- 本番当日はオンラインイベントプラットフォーム「EventIn」を使用いたします。
「EventIn」はブラウザを使用したサービスとなりますが、
事前に登録が必要となります。

ご参加の皆様には、事前に参加登録を行って頂き、
参加用のURLを発行させていただきます。

□ 資料 目次

- ① 参加登録 … p3~5
- ② EventIn 推奨環境のご案内 … p6~7
- ③ 発表当日の入室手順 … p8
- ④ 入室後 各フロア・機能のご紹介 … p9~13
- ⑤ よくあるご質問（FAQ）… p14~15
- ⑥ 緊急時のトラブルフロー … p16

①参加登録

□参加登録は、事前登録ページから行っていただきます。

事前登録ページ：<https://eventin.space/e/J9mOjG10anlwdnPQQEpn/register>



くまもとバーチャル企業説明会



2022/05/25(水) 13:00 - 17:00 JST

メールアドレス

次へ

個人情報の取り扱いに同意したものとみなします。

パスワード

イベント内容

実施日:令和4年5月25日(水) 13:00~17:00(2部構成 企業入替制)

1部 13:00~15:00 2部 15:00~17:00

参加企業:約45社予定(各部20~25社)

対象者:熊本県内に就職を希望している方、2023年春新規学卒予定者(高校生を除く)等

実施内容:各フロア毎に様々な業種の企業ブースを設置。自由に回遊ができ、自宅からリアル企業説明会と同じように参加することができます。実際に企業ブースに入室する前に、お試し視聴や気になる企業情報はその場でダウンロードできます！相談フロアにはキャリアカウンセリングや奨学金返還制度の相談ブースがあり、熊本県内に就職を目指す皆様の各種相談に対応します！

主催

公益財団法人 熊本県雇用環境整備協会

ジョブカフェくまもと

協力

熊本県 企画振興部企画課

メールアドレスを入力し、「次へ」を押下ください

①参加登録

□プロフィール項目のご入力をお願い致します。

※氏名以外の項目は主催者と企業にのみ見える設定になっております。

プロフィール情報を入力してください。②


変更
*参加者全員から閲覧可能です。

氏名 **必須**

*参加者全員から閲覧可能です。

ふりがな **必須** 限定公開

生年月日(yyyy.m.d) **必須** 限定公開

都道府県 限定公開

メールアドレス **必須** 限定公開

現在の状況 **必須** 限定公開

選択してください

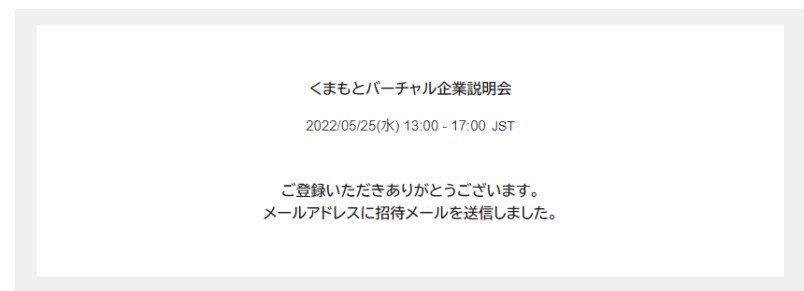
当説明会を何で知りましたか? **必須** 限定公開

選択してください

ジョブカフェくまもと 登録カードNO 限定公開

戻る

登録



こちらの画面が表示されたら登録完了です

全ての項目にご記入いただきましたら「登録」を押下ください

①参加登録

- ☐ ご登録いただいたメールアドレスへ、システムからメールが届きます。
メール内の「参加する」ボタンよりご参加ください。

実際のメール画面



事前にご利用環境をチェックすることができます。
詳細はP.7をご確認ください。

②EventIn 推奨環境

□ブラウザについて

■ブラウザはGoogle Chrome（推奨）、Microsoft Edge、Safariをご利用下さい。

- ・より安定した環境でのご利用をご希望のお客様は、有線のインターネット回線でのご参加をお勧めいたします。
- ・詳細は弊社ホームページの[動作環境](#)にてご確認ください。

□プロキシサーバーやファイアウォールなどインターネット通信が制限された環境下では一部ご利用が出来ない可能性があります。
詳細は最新の[通信許可対象サーバーリスト](#)をご参照下さい。

※上記以外のブラウザからご入室されますと、
不具合が生じる可能性がありますのでご注意ください。

※Mac PCをご利用される方、
またOSに関わらずFirefoxをご利用される方には
別途注意点がございますので、p25・p27をご確認ください。

②EventIn 推奨環境

□動作環境の事前確認について

■下記のURLにアクセスし、利用環境のチェックが可能です。

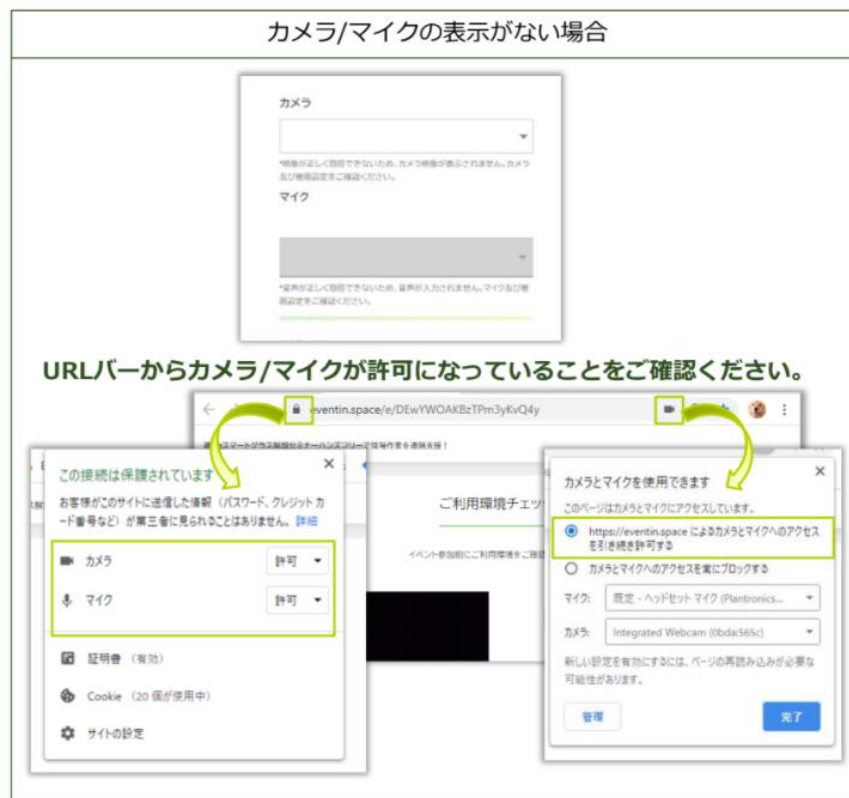
登録確認メールに記載のリンクからお入りいただいても同じページへ遷移致します。

※必ず、イベント当日に使用するPC端末、WEBカメラやマイク・スピーカーをご用意頂き、当日使用予定のネットワーク環境でお試し下さい。

<https://eventin.space/checker>



“その他環境”に2つのチェックマーク(緑色)が表示されていることをご確認ください。



③ イベント当日の入室手順

- ① P.5の手順でメールのリンクを押下されますと、
下記のようなEventIn入室ページが開きます。
「参加する」を押下してご入室下さい。

くまもとバーチャル企業説明会

2022/05/25(水) 13:00 - 17:00 JST

参加する

個人情報の取り扱いに同意したものとみなします。

イベント内容

実施日: 令和4年5月25日(水) 13:00~17:00(2部構成 企業入替制)

1部 13:00~15:00 2部 15:00~17:00

参加企業: 約45社予定(各部20~25社)

対象者: 熊本県内に就職を希望している方、2023年春新設卒予定者(高校生を除く)等

実施内容: 各フロア毎に様々な業種の企業ブースを設置。自由に回遊ができ、自宅からリアル企業説明会と同じように参加することができます。実際に企業ブースに入室する前に、お話し視聴や気になる企業情報はその場でダウンロードできます! 相談フロアにはキャリアカウンセリングや奨学金返還制度の相談ブースがあり、熊本県内に就職を目指す皆様の皆様に対応します!

主催

公益財団法人 熊本県雇用環境整備協会
ジョブカフェくまもと

協力

熊本県 企画振興部企画課

- ② 事前登録の際にご登録いただいた
プロフィールが表示されます。
内容を確認し、「次へ」を押下してください。

マイプロフィール

プロフィール情報を入力してください。②

氏名 **必須**

姓 内 源

フリガナ **必須**

ほりうち

生年月日(yyyy.m.dd) **必須**

0000

都道府県 **必須**

東京都

メールアドレス **必須**

horu1924@gmail.com

現在の状況 **必須**

その他

当説明会を何で知りましたか? **必須**

ジョブカフェくまもと

ジョブカフェくまもと 登録カードNO **必須**

次へ

プロフィール画像の
登録も可能です

- ③ ご利用環境チェック
をご確認の上、
「参加する」を
押下してください。

ご利用環境チェック

イベント参加前にご利用環境をご確認ください。

カメラ

Logitech Webcam C930e (945d 0843)

マイク

既定 - ヘッドセット・マイク (Plantronics BlackX)

スピーカー

既定 - ヘッドセット・イヤホン (Plantronics Blu)

0:00 / 2:45

その他環境

お使いのブラウザは問題なくご利用いただけます。

サーバとの接続に成功しました。

接続を確認してください。

お断りの場合はこちらからヘルプセンターへ

戻る **参加する**

④入室後 各フロア・機能のご紹介

□ロビー

入場後、すべての参加者が最初に訪れるページです。
主催者が指定したイベント概要などが表示されます。

★くまもとバーチャル企業説明会★へようこそ！！

加ありがとうございます。

は約50社の企業情報を一度に手に入れることができます！フロアごとに様々なブースや相談ブースがあり、

示ブースでは会社の紹介動画の視聴や、企業情報のダウンロードができます。会に多くの企業を訪問し、今後の活動にお役立てください。

「フロアガイド」と「フロア選択」から移動するフロアを選択することができます

くまもとバーチャル企業説明会

5月25日(水)開催
1部 13:00~15:00
2部 15:00~17:00

公益財団法人 熊本県雇用環境整備協会

テーブル 参加者(2) チャット アンケート

参加者名で検索

主催者 テーブルホスト 参加者

堀内 源
ほりうち / 0000 / 東京都 / horiut924@gmail.com / ...

テスト
閲覧可能なプロフィール項目があり...

④入室後 各フロア・機能のご紹介

□フロアガイド

各フロアの説明が記載してあります。

ご希望のフロアへカーソルを併せクリックすると、移動することができます。

フロアガイド

製造業・情報通信業フロア

㈱南星機械/㈱明石スクールユニフォームカンパニー/㈱ネクサス/㈱ヒサダ九州工場/㈱イメディカル/㈱テラ
プローブ九州事業所/㈱永井製作所/㈱九州ソフト/㈱ハイテックス/㈱アソウルファートランス・コスモス
㈱アルサーガパートナーズ/㈱ITXコミュニケーションズ/㈱ニッセイコム/アイ・エイチ・ジェイ/㈱ガーネット
コンサルティング

サービス業(飲食業・宿泊業)・小売/卸売業フロア

㈱家族葬のファミリーユ熊本支社/㈱カンデオホテルくまもと新市街/くまもと新世紀/㈱(ホテル日航熊本)/㈱ハ
イコム/熊本タクシー/㈱九州産交リテール/㈱ジョー・スマイル/㈱通信館/㈱ゆめマート熊本/㈱コメリ/㈱共
同/㈱木村/㈱大同リース/出田実業

建設業・出版/メディア業・その他(分類されない業種)フロア

㈱江川組/白鷺電気工業/㈱岩永組/スズカ電工/熊本営業所/日章工業/㈱三見建設コンサルタント/原田
木材/㈱あつまるホールディングス/㈱地域経済センター/㈱ツカサ創研/合同会社living space/㈱富坂建設

相談フロア(就職相談・奨学金返還制度)

このフロアでは、就職に関する相談や奨学金返還サポート制度についての相談ができます。

ご利用方法



④入室後 各フロア・機能のご紹介

□フロア

事前に設定された各ブースが一覧で表示されます。
ご希望のブースをクリックし、「トークに参加」を押下ください。

「担当テーブルに着席する」
ボタンから着席することが可能です。

→ トークに参加

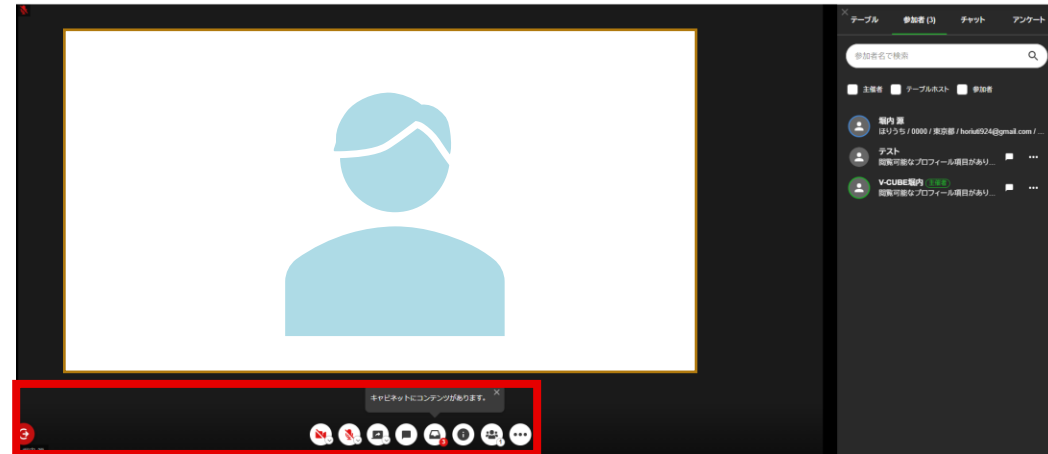
お試し視聴

※「お試し視聴」を選択しますと、着席はせずにブース内の会話を1分間聞くことができます

④入室後 各フロア・機能のご紹介

□各テーブル内

ご自身で
マイク・カメラのオンオフを
行うことができます。



※「プレゼン」と表示されているブースでは、
参加者のカメラ・マイクをONにすることはできません



テーブルからの退出（フロアに戻る）



カメラ ON/OFF

※「v」よりデバイスの選択
バーチャル背景の設定が可能です



マイク ON/OFF

※「v」よりデバイスの選択が可能です




画面共有

※参加者は使用いたしません



テーブル内チャット




キャビネット

ダウンロード可能な資料やWebサイトのリンクを記載しております
※キャビネットにコンテンツがないと表示されません



テーブル設定

※事務局が操作いたしますので
変更されませんようお願いいたします



テーブル参加者一覧



画面表示変更

「画面共有を最大表示」で表示中資料最大化
※ご自身の見え方のみ変更されます

④入室後 各フロア・機能のご紹介

□画面右 開閉パネルについて



こちらの開閉パネルでは
上部のタブを切り替える
ことによって
下記の操作が可能です

テーブル	他のテーブルへの移動が可能です ※フロアの移動は行えませんので、P.9,10の手順でお願い致します
参加者	イベントに入場している参加者の一覧を表示します。 また、参加者の中から任意の方をお名前で検索することも可能です。 参加者のお名前の右側に表示される「…」を選択すると 個人チャットを開始することも可能です。（主催者の設定により使用できない可能性があります。）
チャット	下記の三種類のチャットが使用できます。 ・全体チャット ・テーブルチャット ・個別チャット
アンケート	アンケートに回答する場合に使用します 主催者によってアンケートが開始されるとポップアップが表示されます

⑤ よくあるご質問（FAQ）

映像・音声について

1	<ul style="list-style-type: none">・ ご利用環境チェックでカメラとマイクが使用できない・ 入室後、マイクやカメラが使用出来ない	<p>カメラ、マイクの権限をブラウザ上で許可されたかどうかをご確認ください。</p> <p>ブラウザURL欄の南京錠マークをクリックし、カメラとマイクの権限が許可されていることを確認してください。</p> <p><こちらで解決しない場合></p> <p>①zoom等のカメラマイクを使用する他のアプリは全て閉じてください。</p> <p>②PCの設定からカメラとマイクの権限設定を行いカメラとマイクを有効にしてください。</p>
2	<ul style="list-style-type: none">・ Macのブラウザで、カメラ映像が認識・表示されない	<p>Mac側の設定で、カメラへのアクセスを許可する必要があります。以下の方法で試してください。</p> <p>「アップルメニュー」>「システム環境設定」>「セキュリティとプライバシー」>「プライバシー」で、左側で「カメラ」を選択し、右側でカメラへのアクセスを許可したいブラウザにチェックを入れます。</p>
3	<ul style="list-style-type: none">・ 入室しテーブルに着席したが、音声聞こえない	<p>イベント主催画面下のアイコンからデバイスの設定を確認してください。また、ブラウザのデバイスの許可設定を確認してください</p>

⑤よくあるご質問（FAQ）

その他		
1	・お使いのブラウザはサポート対象外です。サービスはご利用できますが、動作保証外です。という表示が出ている。	非推奨ブラウザでアクセスされていますので、GoogleChromeから再度接続してください。
2	・ネットワークに問題が発生しているため、サービスがご利用できません。という表示が出ている。	サーバーへ接続できていないことが原因です。再度ネットワーク環境をご確認後接続してください。または他のネットワークへ切り替え後再度接続してください。ファイアウォール環境下でないネットワーク（例えばご家庭のWifiやスマホのテザリング）で再度接続してください。
3	・投稿したチャットは削除できる？	システムの仕様上と一度投稿したチャットの削除はできません。
4	・参加者を検索したい。	右側の開閉で参加者のタブに検索窓を設置しております。「参加者名」で検索ができます。その他のワードでは検索はできません。

⑥緊急時のトラブルフロー

本番中、何かしらのトラブルが生じ、
接続が中断した場合は下記の対応をお願いいたします。

- ・ EventIn自体にはアクセスできているが挙動がおかしい
…一度イベントから退出し、再入室をお試しください
- ・ 上記でも解決しないがEventIn自体にはアクセスできている場合
…ヘルプデスク内にある「運営スタッフ」宛にお声がけください